

خطوات عمل Quiz على نظام التعليم الإلكتروني

E-Learning El Shorouk Academy

learn.sha.edu.eg/login/index.php

نظام التعليم الإلكتروني ENGLISH (EN) ▼

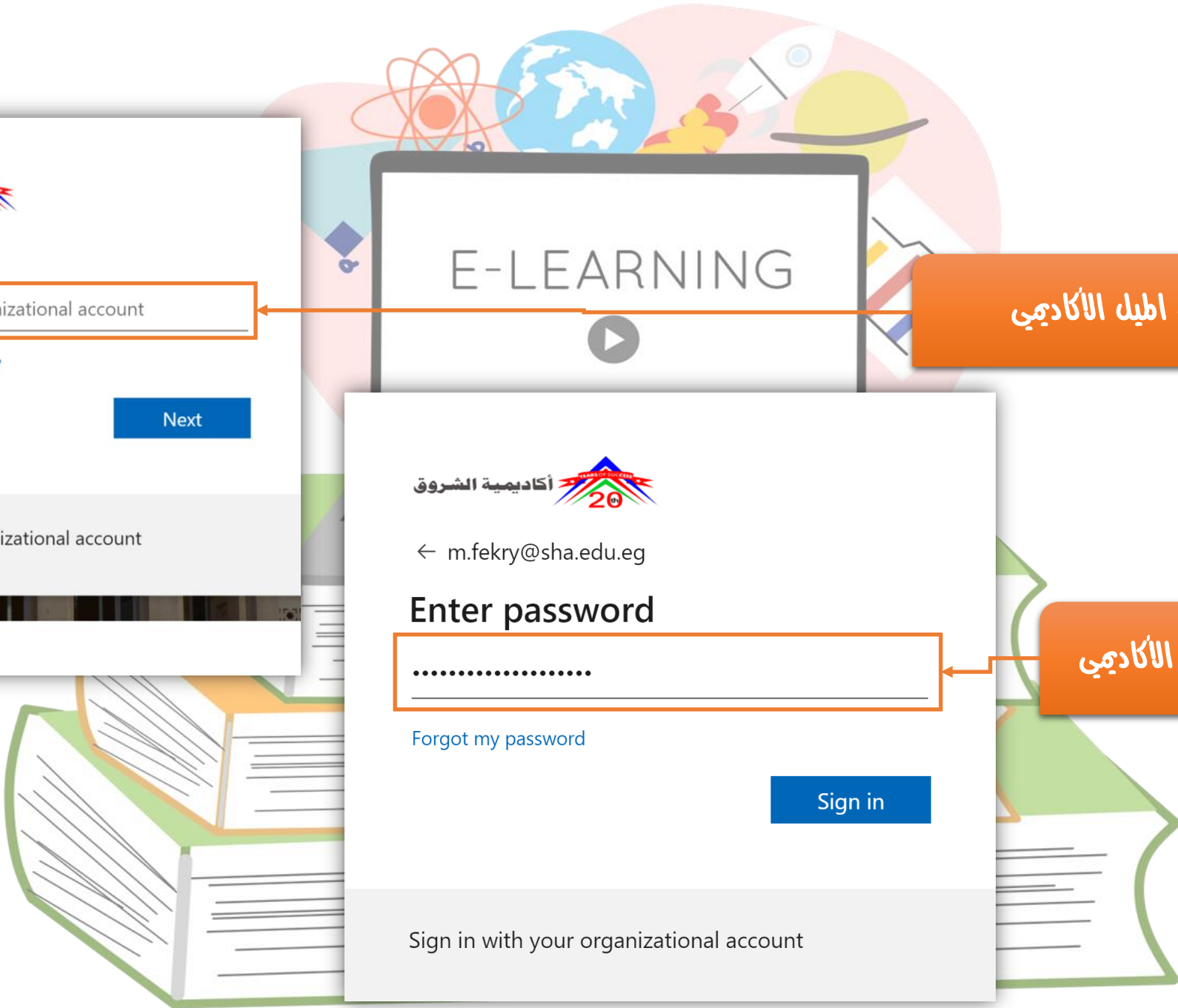
E-LEARNING EL SHOROUK ACADEMY

Cookies must be enabled in your browser ?

Log in using your account on:

Local Login (not for Students) تسجيل الدخول

إضغط على زر تسجيل الدخول



أكاديمية الشروق
20


Sign in

Sign in with your organizational account

[Can't access your account?](#)

Next

Sign in with your organizational account

 Sign-in options

1 - أدخل اميلك الأكاديمي

أكاديمية الشروق
20

← m.fekry@sha.edu.eg

Enter password

.....

[Forgot my password](#)

Sign in

Sign in with your organizational account

2 - أدخل كلمة مرور اميلك الأكاديمي

نظام التعليم الإلكتروني ENGLISH (EN) ▾

7 Course categories

الدورات العسكرية

5 Course categories

Level 5 copy 1

3

وحدة التعليم الإلكتروني

4

4 Course categories

test

23

4 Course categories

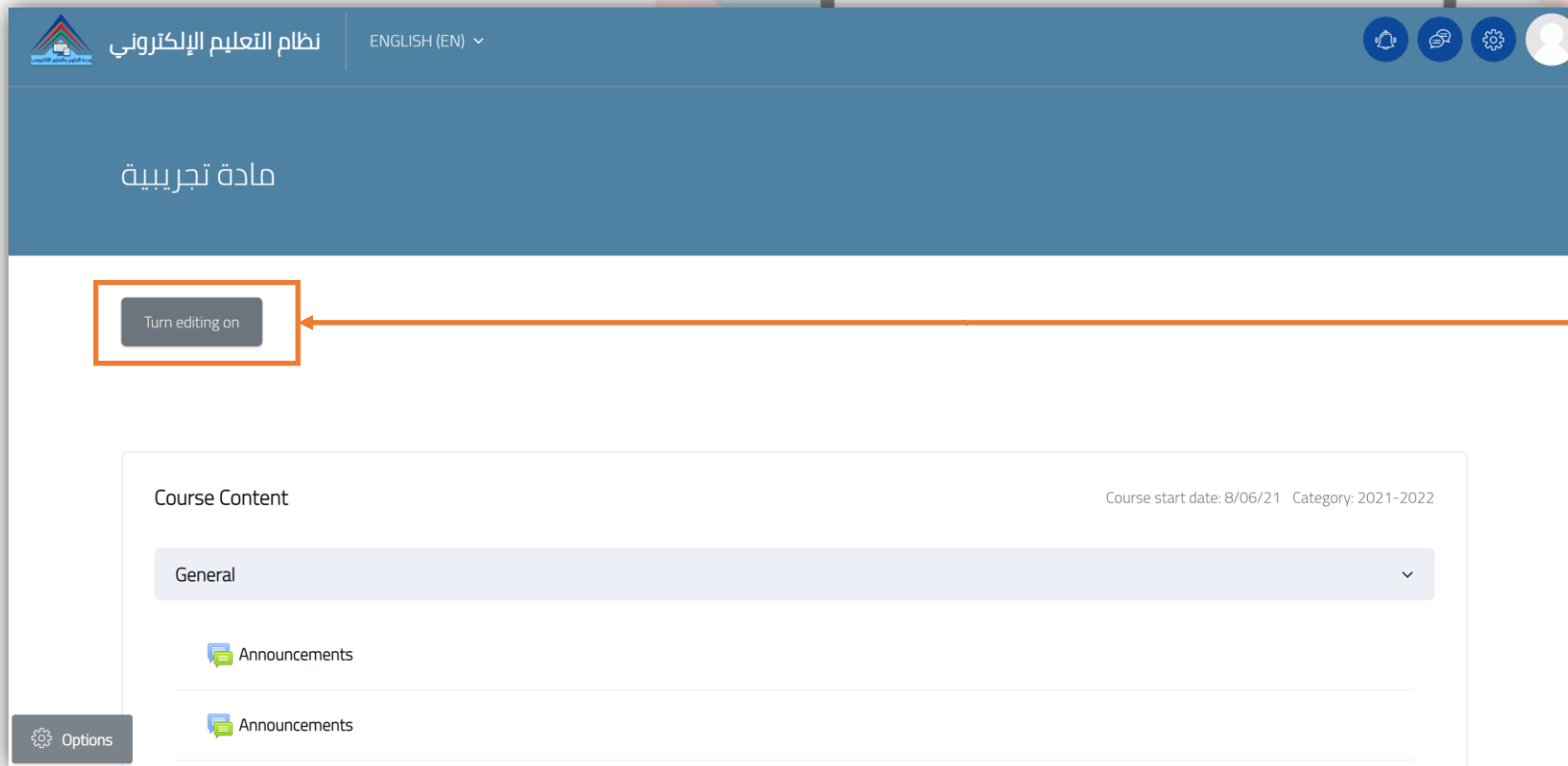
مادة تجريبية

25

Manage courses Add a new course

Page Settings

إضغط على أيقونة المادة اطراد إنشاء
الامتحان عليها



The screenshot shows the Blackboard LMS interface. At the top, there is a header bar with the logo on the left, the text "نظام التعليم الإلكتروني" (Electronic Learning System) in the center, and "ENGLISH (EN)" with a dropdown arrow on the right. To the right of the header are four circular icons: a microphone, a speech bubble, a gear, and a user profile. Below the header is a blue banner with the text "مادة تجريبية" (Experimental Course). Underneath the banner is a white box containing a button labeled "Turn editing on". An orange callout box with the text "إضغط على زر Turn Editing on" (Click the Turn Editing on button) has an arrow pointing to this button. Below the "Turn editing on" button is a section titled "Course Content" with a sub-header "General" and a dropdown arrow. Below "General" are two "Announcements" items, each with a speech bubble icon. At the bottom left of the interface is a button labeled "Options" with a gear icon. The background of the image features a stylized illustration of a laptop with various scientific icons (atom, globe, rocket) on its screen, and a stack of books at the bottom.

نظام التعليم الإلكتروني

ENGLISH (EN) ▾

مادة تجريبية

Turn editing on

Course Content

Course start date: 8/06/21 Category: 2021-2022

General ▾

Announcements

Announcements

Options

إضغط على زر Turn Editing on

نظام التعليم الإلكتروني

ENGLISH (EN) ▾

مادة تجريبية

Turn editing off

Course Content

Course start date: 8/06/21 Category: 2021-2022

General

Topic 25

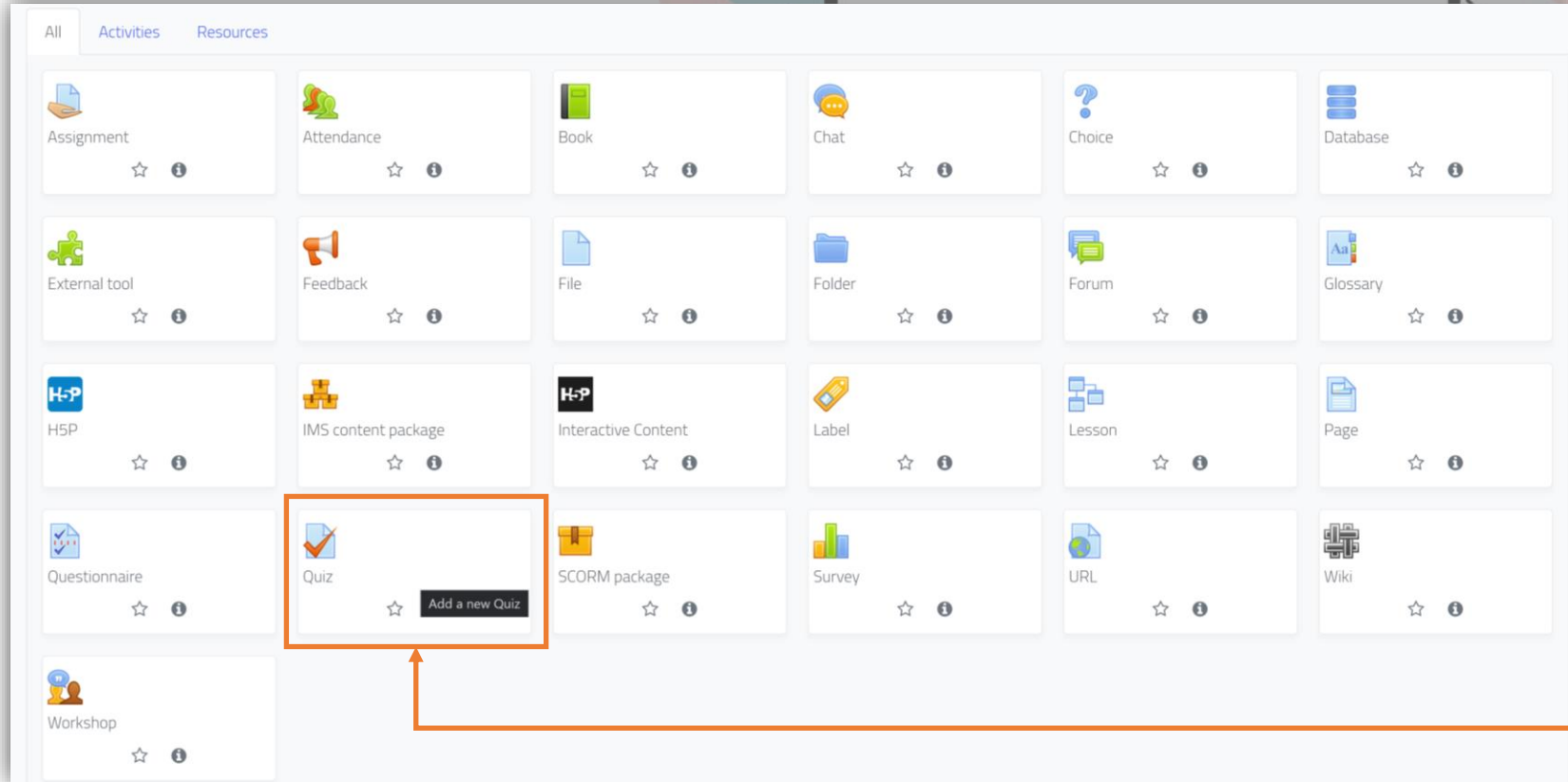
Topic 25

Options

المحاضرة الأولى

+ Add an activity or resource

إضغط على زر
Add an activity or resource



اضغط على أيقونة Quiz

نظام التعليم الإلكتروني

ENGLISH (EN) ▾

Start

- مادة تجريبية
- Participants
- Badges
- Competencies
- Grades
- General
- Topic 25
- المحاضرة الأولى
- المحاضرة الثانية
- Topic 4
- Topic 5

مادة تجريبية

Dashboard / My courses / 2021-2022 / مادة تجريبية / Topic 25 / Adding a new Quiz to Topic 25

Adding a new Quiz to Topic 25

General

Name

إمتحان منتصف الفصل الدراسي الثاني 2021 - 2022

Description

Display description on course page

إضغط على أيقونة Quiz

قم بكتابة الوصف الخاص بال Quiz
ثم الضغط على Display لإظهار
الوصف للطلاب

▼ Timing

Open the quiz

Close the quiz

Time limit

When time expires

▼ Grade

Grade category

Grade to pass

Attempts allowed

21 March 2022 18 40 ☒ Enable

21 March 2022 18 40 ☒ Enable

0 minutes ☒ Enable

Open attempts are submitted automatically

Uncategorised

1

قم بضبط تاريخ بداية الإمتحان مع
الضغط على زر Enable

قم بضبط تاريخ نهاية الإمتحان مع
الضغط على زر Enable

قم بتحديد وقت الإمتحان

قم بإدخال درجة النجاح للإمتحان

حدد عدد محاولات دخول الطلاب علي
الامتحان

▼ Layout

New page ? Never, all questions on one page ☐ Repaginate now

Show less...

Navigation method ? Free ☒ Free Sequential

▼ Question behaviour

قم بتحديد عدد الأسئلة في كل صفحة

من هنا يمكن التحكم في الرجوع
للأسئلة السابقة أو لا
إذا قمت باختيار free يمكن الرجوع
إذا قمت باختيار Sequential
لا يمكن الرجوع

▼ Question behaviour

Shuffle within questions ? Yes ☒ No

How questions behave ? Yes ☒ No

من هنا يمكنك تغيير ترتيب الأسئلة
بطريقة غير مرتبة للطلاب

▼ Appearance

Show the user's picture

Decimal places in grades

Show more...

تحديد الرقم العشري لدرجة الامتحان

▼ Common module settings

Availability

ID number

Group mode

Add group/grouping access restriction

يتم إدخال الأكواد الآتية حسب فترة
الامتحانات :
فترة أولى mid1-t2
فترة ثانية mid2-t2 إن وجدت
فترة ثالثة mid3-t2 إن وجدت

Save and return to course Save and display Cancel

اضغط على زر save and display

ملحوظة هامة :
هذه الخطوة مسؤولة عن رصد
درجات الامتحان داخل قاعدة بيانات
الأكاديمية ائوماتيكياً دون أي تدخل
من عضو هيئة التدريس

مادة تجريبية

إمتحان منتصف الفصل الدراسي الثاني 2021 - 2022

Attempts allowed: 1

This quiz closed on Monday, 21 March 2022, 6:40 PM

No questions have been added yet

Edit quiz

Back to the course

متصفح

Jump to...

test

Page Settings

اضغط على زر Edit quiz لإضافة الأسئلة

مادة تجريبية

Editing quiz: 2022 - 2021 إمتحان منتصف الفصل الدراسي الثاني ٢٠٢١ - ٢٠٢٢

Questions: 0 | This quiz is closed

Repaginate

Select multiple items

Maximum grade

10

Save

Total of marks: 0

☐ Shuffle ?

Add

- + a new question
- + from question bank
- + a random question

أدخل الدرجة العظمى للإمتحان ثم
الضغط على زر Save

اضغط على a new question
لإضافة سؤال جديد

نظام التعليم الإلكتروني

ENGLISH (EN) ▾

مادة تجريبية

Editing quiz: 2022 - 2021 لثاني

Questions: 0 | This quiz is closed

Repaginate Select multiple items

Choose a question type to add

QUESTIONS

- ☒ Multiple choice
- ☐ True/False
- ☐ Matching
- ☐ Short answer
- ☐ Numerical
- ☐ Essay
- ☐ Calculated
- ☐ Calculated multichoice
- ☐ Calculated simple
- ☐ CodeRunner
- ☐ Drag and drop into text

Allows the selection of a single or multiple responses from a pre-defined list.

Maximum grade 10 Save

Total of marks: 0

☐ Shuffle ? Add ▾

Add Cancel

اختر نوع السؤال

مثال على سؤال من نوع Multiple Choice

E-LEARNING

Adding a Multiple choice question

Expand all

General

Category

Default for (3) مادة تجريبية

Question name

①

×

- You must supply a value here.

Question text

①

Rich text editor toolbar with icons for undo, redo, bold, italic, text color, background color, bulleted list, numbered list, link, unlink, image, video, audio, and help. Below the toolbar is a large text area for the question text.

Default mark

①

1

أدخل عنوان السؤال

أدخل نص السؤال

أدخل درجة السؤال

Start

مادة تجريبية

Participants

Badges

Competencies

Grades

General

Topic 25

المحاضرة الأولى

المحاضرة الثانية

Topic 4

Topic 5

Start

مادة تجريبية

Participants

Start

مادة تجريبية

Participants

Badges

Competencies

Grades

General

Topic 25

المحاضرة الأولى

المحاضرة الثانية

Topic 4

Topic 5

Answers

Choice 1

Grade

Feedback

Choice 2

Grade

Feedback

Choice 3

Grade

Feedback

Choice 4

Grade

Feedback

أدخل الإجابات ثم اختر الإجابة
الصحيحة ثم تحديد 100% داخل ال
Grade

مثال على سؤال من نوع True / False

نظام التعليم الإلكتروني

ENGLISH (EN) ▾

مادة تجريبية

Editing quiz: 2022 - 2021 لثاني

Questions: 0 | This quiz is closed

Repaginate Select multiple items

Choose a question type to add

QUESTIONS

- ☐ Multiple choice
- ☒ True/False
- ☐ Matching
- ☐ Short answer
- ☐ Numerical
- ☐ Essay
- ☐ Calculated
- ☐ Calculated multichoice
- ☐ Calculated simple
- ☐ CodeRunner
- ☐ Drag and drop into text

A simple form of multiple choice question with just the two choices 'True' and 'False'.

Maximum grade 10 Save

Total of marks: 0

☐ Shuffle ? Add

Add Cancel

Jump to... test

حدد نوع السؤال True / False

اضغط على زر Add

▼ General

Category

Question name

Question text

↵

A ▾

B

I

☰

☷

🔑

🌀

📄

🖼️

📷

🎤

📺

📄

H&P

ادخل عنوان السؤال

ادخل نص السؤال

Default mark

General feedback

ID number

Correct answer

1

?

↓ A ▾ B I

?

False ▾

ادخل درجة السؤال

ادخل نصحيح السؤال

اضغط على زر Save changes

Save changes

Cancel



وحدة التطوير التكنولوجي
والبرمجيات والتعليم الإلكتروني

تم الإنتهاء